

CÔNG TY CỔ PHẦN CHỨNG KHOÁN BETA

Địa chỉ: Tầng 4-5, 55 Nam Kỳ Khởi Nghĩa - Phường Nguyễn Thái Bình - Quận 1 - Thành phố Hồ Chí Minh

Điện thoại: (84-8) 39 142 929 - Fax: (84-8) 39 143 435

Mã số thuế: 0305351556



BÁO CÁO TÀI CHÍNH

Quý III năm 2018

Bao gồm:

- * BÁO CÁO TÌNH HÌNH TÀI CHÍNH
- * BÁO CÁO KẾT QUẢ HOẠT ĐỘNG
- * BÁO CÁO LƯU CHUYỂN TIỀN TỆ
- * BÁO CÁO TÌNH HÌNH BIẾN ĐỘNG VỐN CHỦ SỞ HỮU
- * BẢN THUYẾT MINH BÁO CÁO TÀI CHÍNH

Năm 2018

BÁO CÁO TÌNH HÌNH TÀI CHÍNH RIÊNG

Tại ngày 30 tháng 09 năm 2018

ĐVT: Đồng Việt Nam

Chỉ tiêu	Mã số	Thuyết minh	30/09/2018	1/1/2018
A	B	C	1	2
TÀI SẢN				
A. TÀI SẢN NGẮN HẠN (100=110+130)	100		322,102,553,893	320,143,690,550
I. Tài sản tài chính (110=111-->129)	110		305,379,563,725	319,915,640,661
1. Tiền và các khoản tương đương tiền	111	A.7.1	52,455,265,187	199,152,711,842
1.1. Tiền	111.1		6,787,175,109	155,152,711,842
1.2. Các khoản tương đương tiền	111.2		45,668,090,078	44,000,000,000
2. Các tài sản tài chính ghi nhận thông qua lãi lỗ (FVTPL)	112	A.7.3.5	48,282,674,670	74,127,703,340
3. Các khoản đầu tư nắm giữ đến ngày đáo hạn (HTM)	113	A.7.3.5	20,000,000,000	
4. Các khoản cho vay	114	A.7.3.5	15,427,556,762	12,830,713,359
5. Các tài sản tài chính sẵn sàng để bán (AFS)	115	A.7.3.5		
6. Dự phòng suy giảm giá trị các tài sản tài chính và tài sản thế chấp	116	A.7.3.6	(3,693,663,197)	(2,263,043,947)
7. Các khoản phải thu	117	A.7.4	91,567,148	110,106,515
7.1. Phải thu bán các tài sản tài chính	117.1			
7.2. Phải thu và dự thu cổ tức, tiền lãi các tài sản tài chính	117.2		91,567,148	110,106,515
7.2.1. Phải thu cổ tức, tiền lãi đến ngày nhận	117.3			
7.2.2. Dự thu cổ tức, tiền lãi chưa đến ngày nhận	117.4		91,567,148	110,106,515
8. Trả trước cho người bán	118		172,810,352,750	35,236,798,125
9. Phải thu các dịch vụ CTCK cung cấp	119	A.7.4	3,150,109	719,896,415
10. Phải thu nội bộ	120			
11. Phải thu về lỗi giao dịch chứng khoán	121			
12. Các khoản phải thu khác	122	A.7.4	27,595,418,196	28,079,848,462
13. Dự phòng suy giảm giá trị các khoản phải thu (*)	129	A.7.5	(27,592,757,900)	(28,079,093,450)
II. Tài sản ngắn hạn khác (130 = 131-->136)	130		16,722,990,168	228,049,889
1. Tạm ứng	131		16,372,800,000	60,000,000
2. Vật tư văn phòng, công cụ, dụng cụ	132			
3. Chi phí trả trước ngắn hạn	133	A.7.14	347,190,168	165,049,889
4. Cầm cố, thế chấp, ký quỹ, ký cược ngắn hạn	134		3,000,000	3,000,000
5. Thuế GTGT được khấu trừ	135			
6. Thuế và các khoản khác phải thu Nhà nước	136			
7. Tài sản ngắn hạn khác	137			
8. Giao dịch mua bán lại trái phiếu Chính phủ	138			
9. Dự phòng suy giảm giá trị tài sản ngắn hạn khác	139			
B. TÀI SẢN DÀI HẠN (200 = 210+220+230+240+250-260)	200		108,834,192,015	99,933,006,022
I. Tài sản tài chính dài hạn	210		73,587,407,574	65,076,026,859
1. Các khoản phải thu dài hạn	211			
2. Các khoản đầu tư	212		74,455,125,000	74,455,125,000

Chỉ tiêu	Mã số	Thuyết minh	30/09/2018	1/1/2018
2.1. Các khoản đầu tư nắm giữ đến ngày đáo hạn	212.1			
2.2. Đầu tư vào công ty con	212.2			
2.3. Đầu tư vào công ty liên doanh, liên kết	212.3			
2.4. Đầu tư dài hạn khác	212.4		74,455,125,000	74,455,125,000
3. Dự phòng suy giảm tài sản tài chính dài hạn	213		(867,717,426)	(9,379,098,141)
II. Tài sản cố định	220		6,126,458,861	5,703,135,255
1. Tài sản cố định hữu hình	221	A.7.10	2,610,263,653	2,425,402,755
- Nguyên giá	222		14,423,714,774	14,120,677,286
- Giá trị hao mòn lũy kế (*)	223a		(11,813,451,121)	(11,695,274,531)
- Đánh giá TSCĐHH theo giá trị hợp lý	223b			
2. Tài sản cố định thuê tài chính	224			
- Nguyên giá	225			
- Giá trị hao mòn lũy kế (*)	226a			
- Đánh giá TSCĐTTC theo giá trị hợp lý	226b			
3. Tài sản cố định vô hình	227	A.7.11	3,516,195,208	3,277,732,500
- Nguyên giá	228		5,770,794,603	9,248,520,821
- Giá trị hao mòn lũy kế (*)	229a		(2,254,599,395)	(5,970,788,321)
- Đánh giá TSCĐVH theo giá trị hợp lý	229b			
III. Bất động sản đầu tư	230			
- Nguyên giá	231			
- Giá trị hao mòn lũy kế (*)	232a			
- Đánh giá BĐSĐT theo giá trị hợp lý	232b			
IV. Chi phí xây dựng cơ bản dở dang	240			
V. Tài sản dài hạn khác	250		29,120,325,580	29,153,843,908
1. Cầm cố, thế chấp, ký quỹ, ký cược dài hạn	251		25,000,000,000	25,000,000,000
2. Chi phí trả trước dài hạn	252	A.7.14	514,101,248	408,599,896
3. Tài sản thuế thu nhập hoãn lại	253			
4. Tiền nộp Quỹ Hỗ trợ thanh toán	254	A.7.15	3,606,224,332	3,745,244,012
5. Tài sản dài hạn khác	255			
VI. Dự phòng suy giảm giá trị tài sản dài hạn	260			
TỔNG CỘNG TÀI SẢN (270 = 100 + 200)	270		430,936,745,908	420,076,696,572

Chỉ tiêu	Mã số	Thuyết minh	30/09/2018	1/1/2018
A	B	C	1	2
NGUỒN VỐN				
C. NỢ PHẢI TRẢ (300 = 310 + 340)	300		51,295,759,737	55,582,084,485
I. Nợ phải trả ngắn hạn	310		51,295,759,737	55,582,084,485
1. Vay và nợ thuê tài sản tài chính ngắn hạn	311	A.7.12	50,000,000,000	54,000,000,000
1.1. Vay ngắn hạn	312		50,000,000,000	54,000,000,000
1.2. Nợ thuê tài sản tài chính ngắn hạn	313			
2. Vay tài sản tài chính ngắn hạn	314			
3. Trái phiếu chuyển đổi ngắn hạn - Cấu phần nợ	315			

Chỉ tiêu	Mã số	Thuyết minh	30/09/2018	1/1/2018
4. Trái phiếu phát hành ngắn hạn	316			
5. Vay Quỹ Hỗ trợ thanh toán	317			
6. Phải trả hoạt động giao dịch chứng khoán	318	A.7.6	95,743,226	111,656,149
7. Phải trả về lỗi giao dịch các tài sản tài chính	319			
8. Phải trả người bán ngắn hạn	320	A.7.9		
9. Người mua trả tiền trước ngắn hạn	321		303,650,000	81,400,000
10. Thuế và các khoản phải nộp Nhà nước	322	A.7.7	42,659,746	50,945,737
11. Phải trả người lao động	323		605,162,002	994,363,363
12. Các khoản trích nộp phúc lợi nhân viên	324		87,526,662	87,730,062
13. Chi phí phải trả ngắn hạn	325	A.7.8		94,980,823
14. Phải trả nội bộ ngắn hạn	326			
15. Doanh thu chưa thực hiện ngắn hạn	327			
16. Nhận ký quỹ, ký cược ngắn hạn	328			
17. Các khoản phải trả, phải nộp khác ngắn hạn	329		12,396,211	12,386,461
18. Dự phòng phải trả ngắn hạn	330			
19. Quỹ khen thưởng, phúc lợi	331		148,621,890	148,621,890
20. Giao dịch mua bán lại trái phiếu Chính phủ	332			
II. Nợ phải trả dài hạn	340			
1. Vay và nợ thuê tài sản tài chính dài hạn	341			
1.1. Vay dài hạn	342			
1.2. Nợ thuê tài sản tài chính dài hạn	343			
2. Vay tài sản tài chính dài hạn	344			
3. Trái phiếu chuyển đổi dài hạn - Cấu phần nợ	345			
4. Trái phiếu phát hành dài hạn	346			
5. Phải trả người bán dài hạn	347			
6. Người mua trả tiền trước dài hạn	348			
7. Chi phí phải trả dài hạn	349			
8. Phải trả nội bộ dài hạn	350			
9. Doanh thu chưa thực hiện dài hạn	351			
10. Nhận ký quỹ, ký cược dài hạn	352			
11. Các khoản phải trả, phải nộp khác dài hạn	353			
12. Dự phòng phải trả dài hạn	354			
13. Quỹ bảo vệ nhà đầu tư	355			
14. Thuế thu nhập hoãn lại phải trả	356			
15. Quỹ phát triển khoa học và công nghệ	357			
D. VỐN CHỦ SỞ HỮU (400 = 410 + 420)	400		379,640,986,171	364,494,612,087
I. Vốn chủ sở hữu	410		379,640,986,171	364,494,612,087
1. Vốn đầu tư của chủ sở hữu	411		400,000,000,000	400,000,000,000
1.1. Vốn góp của chủ sở hữu	411.1		400,000,000,000	400,000,000,000
a. Cổ phiếu phổ thông	411.1a		400,000,000,000	400,000,000,000
b. Cổ phiếu ưu đãi	411.1b			
1.2. Thặng dư vốn cổ phần	411.2			
1.3. Quyền chọn chuyển đổi trái phiếu - Cấu phần vốn	411.3			
1.4. Vốn khác của chủ sở hữu	411.4			
1.5. Cổ phiếu quỹ (*)	411.5			


Chỉ tiêu	Mã số	Thuyết minh	30/09/2018	1/1/2018
2. Chênh lệch đánh giá tài sản theo giá trị hợp lý	412			
3. Chênh lệch tỷ giá hối đoái	413			
4. Quỹ dự trữ bổ sung vốn điều lệ	414		657,921,000	657,921,000
5. Quỹ dự phòng tài chính và rủi ro nghiệp vụ	415			
6. Các Quỹ khác thuộc vốn chủ sở hữu	416		1,786,350,257	1,786,350,257
7. Lợi nhuận chưa phân phối	417	A.7.16	(22,803,285,086)	(37,949,659,170)
7.1. Lợi nhuận đã thực hiện	417.1		(14,578,711,301)	(28,744,789,564)
7.2. Lợi nhuận chưa thực hiện	417.2		(8,224,573,785)	(9,204,869,606)
II. Nguồn kinh phí và quỹ khác	420			
TỔNG CỘNG VỐN CHỦ SỞ HỮU			379,640,986,171	364,494,612,087
TỔNG CỘNG NỢ PHẢI TRẢ VÀ VỐN CHỦ SỞ HỮU	440		430,936,745,908	420,076,696,572

CÁC CHỈ TIÊU NGOÀI BÁO CÁO TÌNH HÌNH TÀI CHÍNH RIÊNG

CHỈ TIÊU	Mã số	Thuyết minh	30/09/2018	1/1/2018
A	B		1	2
A. TÀI SẢN CỦA CTCK VÀ TÀI SẢN QUẢN LÝ THEO CAM KẾT				
1. Tài sản cố định thuê ngoài	001			
2. Chứng chỉ có giá nhận giữ hộ	002			
3. Tài sản nhận thế chấp	003			
4. Nợ khó đòi đã xử lý	004	D	1,037,935,347	1,037,935,347
5. Ngoại tệ các loại	005			
6. Cổ phiếu đang lưu hành	006		40,000,000	40,000,000
7. Cổ phiếu quỹ	007			
8. Tài sản tài chính niêm yết/đăng ký giao dịch tại VSD của CTCK	008	A.7.17	35,106,380,000	57,014,690,000
9. Tài sản tài chính đã lưu ký tại VSD và chưa giao dịch của CTCK	009	A.7.18	40,000	40,000
10. Tài sản tài chính chờ về của CTCK	010			
11. Tài sản tài chính sửa lỗi giao dịch của CTCK	011			
12. Tài sản tài chính chưa lưu ký tại VSD của CTCK	012			
13. Tài sản tài chính được hưởng quyền của CTCK	013			
14. Chứng quyền	014			
B. TÀI SẢN VÀ CÁC KHOẢN PHẢI TRẢ VỀ TÀI SẢN QUẢN LÝ CAM KẾT VỚI KHÁCH HÀNG				
1. Tài sản tài chính niêm yết/đăng ký giao dịch tại VSD của Nhà đầu tư	021	A.7.19	1,713,957,040,000	1,996,031,110,000
a. Tài sản tài chính giao dịch tự do chuyển nhượng	021.1		395,471,180,000	430,792,660,000
b. Tài sản tài chính hạn chế chuyển nhượng	021.2		1,763,000,000	1,647,000,000
c. Tài sản tài chính giao dịch cầm cố	021.3		850,204,970,000	1,084,781,160,000
d. Tài sản tài chính phong tỏa, tạm giữ	021.4		464,954,090,000	476,579,090,000
e. Tài sản tài chính chờ thanh toán	021.5		1,563,800,000	2,231,200,000
f. Tài sản tài chính chờ cho vay	021.6			
2. Tài sản tài chính đã lưu ký tại VSD và chưa giao dịch của Nhà đầu tư	022	A.7.20	14,512,240,000	14,513,810,000

Chỉ tiêu	Mã số	Thuyết minh	30/09/2018	1/1/2018
a. Tài sản tài chính đã lưu ký tại VSD và chưa giao dịch, tự do chuyển nhượng	022.1		14,512,240,000	14,513,810,000
b. Tài sản tài chính đã lưu ký tại VSD và chưa giao dịch, hạn chế chuyển nhượng	022.2			
c. Tài sản tài chính đã lưu ký tại VSD và chưa giao dịch, cầm cố	022.3			
d. Tài sản tài chính đã lưu ký tại VSD và chưa giao dịch, phong tỏa, tạm giữ	022.4			
3. Tài sản tài chính chờ về của Nhà đầu tư	023			
4. Tài sản tài chính sửa lỗi giao dịch của Nhà đầu tư	024a			
5. Tài sản tài chính chưa lưu ký tại VSD của Nhà đầu tư	024b			
6. Tài sản tài chính được hưởng quyền của Nhà đầu tư	025			
7. Tiền gửi của khách hàng	026	A.7.21	13,464,989,994	7,358,415,204
7.1. Tiền gửi của Nhà đầu tư về giao dịch chứng khoán theo phương thức CTCK quản lý	027		9,373,676,494	4,471,712,704
7.2. Tiền gửi tổng hợp giao dịch chứng khoán cho khách hàng	028			
7.3. Tiền gửi bù trừ và thanh toán giao dịch chứng khoán	029		4,091,313,500	2,886,702,500
a. Tiền gửi bù trừ và thanh toán giao dịch chứng khoán của Nhà đầu tư trong nước	029.1		4,091,313,500	2,886,702,500
b. Tiền gửi bù trừ và thanh toán giao dịch chứng khoán của Nhà đầu tư nước ngoài	029.2			
7.4. Tiền gửi của Tổ chức phát hành chứng khoán	030	A.7.22		
8. Phải trả Nhà đầu tư về tiền gửi giao dịch chứng khoán theo phương thức CTCK quản lý	031	A.7.23	13,464,989,994	7,358,415,204
8.1. Phải trả Nhà đầu tư trong nước về tiền gửi giao dịch chứng khoán theo phương thức CTCK quản lý	031.1		13,461,879,911	7,355,253,637
8.2. Phải trả Nhà đầu tư nước ngoài về tiền gửi giao dịch chứng khoán theo phương thức CTCK quản lý	031.2		3,110,083	3,161,567
9. Phải trả Tổ chức phát hành chứng khoán	032			
10. Phải thu của khách hàng về lỗi giao dịch các tài sản tài chính	033			
11. Phải trả của khách hàng về lỗi giao dịch các tài sản tài chính	034			
12. Phải trả cổ tức, gốc và lãi trái phiếu	035			

Người lập biểu



Đỗ Thị Thanh Hoa

Kế toán trưởng



Đinh Tuyết Mai

Tp. HCM, ngày 15 tháng 10 năm 2018



Huỳnh Văn Tốt

BÁO CÁO KẾT QUẢ HOẠT ĐỘNG

Quý III năm 2018


DVT: Đồng Việt Nam

Chỉ tiêu	Mã số	Thuyết minh	Quý III		Lũy kế từ đầu năm đến cuối quý này	
			Năm nay	Năm trước	Năm nay	Năm trước
I. DOANH THU HOẠT ĐỘNG		B.7.26				
1.1. Lãi từ các tài sản tài chính ghi nhận thông qua lãi/lỗ (FVTPL)	01		7,691,130,100	5,225,997,507	32,776,614,199	33,816,523,432
a. Lãi bán các tài sản tài chính FVTPL	01.1			519,374,367	4,178,131,509	551,099,478
b. Chênh lệch tăng đánh giá lại các TSTC FVTPL	01.2		7,691,022,500	4,706,170,340	28,298,158,240	33,114,731,954
c. Cổ tức, tiền lãi phát sinh từ tài sản tài chính FVTPL	01.3		107,600	452,800	300,324,450	150,692,000
d. Chênh lệch giảm do đánh giá lại phải trả chứng quyền đang lưu hành	01.4					
1.2. Lãi từ các khoản đầu tư nắm giữ đến ngày đáo hạn (HTM)	02		489,293,897		1,657,363,289	92,083,334
1.3. Lãi từ các khoản cho vay và phải thu	03		156,297,719	64,928,470	656,566,230	323,523,835
1.4. Lãi từ các tài sản tài chính sẵn sàng để bán (AFS)	04					
1.5. Lãi từ các công cụ phái sinh phòng ngừa rủi ro	05					
1.6. Doanh thu nghiệp vụ môi giới chứng khoán	06		456,761,626	201,946,874	2,599,258,951	683,037,224
1.7. Doanh thu bảo lãnh, đại lý phát hành chứng khoán	07					
1.8. Doanh thu nghiệp vụ tư vấn đầu tư chứng khoán	08					
1.9. Doanh thu nghiệp vụ lưu ký chứng khoán	09		60,993,545	226,993,818	606,401,935	348,919,486
1.10. Doanh thu hoạt động tư vấn tài chính	10		70,000,000		310,000,000	195,000,000
1.11. Thu nhập hoạt động khác	11		3,114,909	963,342	7,027,456	212,707,154
Cộng doanh thu hoạt động (20 = 01-->11)	20		8,927,591,796	5,720,830,011	38,613,232,060	35,671,794,465
II. CHI PHÍ HOẠT ĐỘNG						
2.1. Lỗ các tài sản tài chính ghi nhận thông qua lãi lỗ (FVTPL)	21		808,069,260	10,509,517,968	27,317,862,419	12,125,508,228
a. Lỗ bán các tài sản tài chính FVTPL	21.1					
b. Chênh lệch giảm đánh giá lại các TSTC FVTPL	21.2		808,069,260	10,509,517,968	27,317,862,419	12,125,508,228
c. Chi phí giao dịch mua các tài sản tài chính FVTPL	21.3					
d. Chênh lệch tăng do đánh giá lại phải trả chứng quyền đang lưu hành	21.4					
2.2. Lỗ các khoản đầu tư nắm giữ đến ngày đáo hạn (HTM)	22					
2.3. Lỗ và ghi nhận chênh lệch đánh giá theo giá trị hợp lý tài sản tài chính sẵn sàng để bán (AFS) khi phân loại lại.	23					
2.4. Chi phí dự phòng tài sản tài chính, xử lý tổn thất các khoản phải thu khó đòi và lỗ suy giảm tài sản tài chính và chi phí đi vay của các khoản cho vay	24				944,283,700	(1,403,505,300)
2.5. Lỗ từ các tài sản tài chính phái sinh phòng ngừa rủi ro	25					
2.6. Chi phí hoạt động tự doanh	26		119,500,008	119,500,008	358,500,024	360,166,689
2.7. Chi phí nghiệp vụ môi giới chứng khoán	27		583,824,149	319,193,151	1,991,717,503	1,145,874,984

Chỉ tiêu	Mã số	Thuyết minh	Quý III		Lũy kế từ đầu năm đến cuối quý này	
			Năm nay	Năm trước	Năm nay	Năm trước
2.8. Chi phí hoạt động bảo lãnh, đại lý phát hành chứng khoán	28					
2.9. Chi phí nghiệp vụ tư vấn đầu tư chứng khoán	29					
2.10. Chi phí nghiệp vụ lưu ký chứng khoán	30		222,446,120	267,566,307	715,722,715	814,513,969
2.11. Chi phí hoạt động tư vấn tài chính	31		143,716,962	129,802,009	492,608,336	392,720,009
2.12. Chi phí các dịch vụ khác	32		471,420	380,731	1,173,067	1,130,129
Cộng chi phí hoạt động (40 = 21-->32)	40		1,878,027,919	11,345,960,174	31,821,867,764	13,436,408,708
III. DOANH THU HOẠT ĐỘNG TÀI CHÍNH		B.7.27				
3.1. Chênh lệch lãi tỷ giá hối đoái đã và chưa thực hiện	41					
3.2. Doanh thu, dự thu cổ tức, lãi tiền gửi không cố định	42		6,007,753,300	12,925,332	12,115,203,280	92,883,100
3.3. Lãi bán, thanh lý các khoản đầu tư vào công ty con, liên kết, liên doanh	43					
3.4. Doanh thu khác về đầu tư	44					
Cộng doanh thu hoạt động tài chính (50 = 41-->44)	50		6,007,753,300	12,925,332	12,115,203,280	92,883,100
IV. CHI PHÍ TÀI CHÍNH		B.7.28				
4.1. Chênh lệch lỗ tỷ giá hối đoái đã và chưa thực hiện	51					
4.2. Chi phí lãi vay	52		1,310,958,907	1,351,479,453	4,079,136,984	3,233,560,353
4.3. Lỗ bán, thanh lý các khoản đầu tư vào công ty con, liên kết, liên doanh	53					
4.4. Chi phí dự phòng suy giảm giá trị các khoản đầu tư tài chính dài hạn	54				(8,511,380,715)	8,203,639,294
4.5. Chi phí tài chính khác	55					
Cộng chi phí tài chính (60 = 51-->54)	60		1,310,958,907	1,351,479,453	(4,432,243,731)	11,437,199,647
V. CHI PHÍ BÁN HÀNG	61					
VI. CHI PHÍ QUẢN LÝ CÔNG TY CHỨNG KHOẢN	62	B.7.29	2,754,466,407	2,529,685,036	8,197,437,223	7,890,006,971
VII. KẾT QUẢ HOẠT ĐỘNG (70= 20+50-40 -60-61-62)	70		8,991,891,863	(9,493,369,320)	15,141,374,084	3,001,062,239
VIII. THU NHẬP KHÁC VÀ CHI PHÍ KHÁC						
8.1. Thu nhập khác	71		5,000,000		5,000,000	
8.2. Chi phí khác	72					700,000
Cộng kết quả hoạt động khác (80= 71-72)	80		5,000,000		5,000,000	(700,000)
IX. TỔNG LỢI NHUẬN KẾ TOÁN TRƯỚC THUẾ (90=70 + 80)	90		8,996,891,863	(9,493,369,320)	15,146,374,084	3,000,362,239
9.1. Lợi nhuận đã thực hiện	91		2,113,938,623	(3,690,021,692)	14,166,078,263	(17,988,861,487)
9.2. Lợi nhuận chưa thực hiện	92		6,882,953,240	(5,803,347,628)	980,295,821	20,989,223,726
X. CHI PHÍ THUẾ TNDN	100					
10.1. Chi phí thuế TNDN hiện hành	100.1					
10.2. Chi phí thuế TNDN hoãn lại	100.2					
XI. LỢI NHUẬN KẾ TOÁN SAU THUẾ TNDN (200 = 90 - 100)	200		8,996,891,863	(9,493,369,320)	15,146,374,084	3,000,362,239
XII. THU NHẬP (LỖ) TOÀN DIỆN KHÁC SAU THUẾ TNDN	300					
12.1. Lãi/(Lỗ) từ đánh giá lại các tài sản tài chính sẵn sàng để bán	301					
12.2. Lãi/(lỗ) chênh lệch tỷ giá của hoạt động tại nước ngoài	302					
12.3. Lãi, lỗ đánh giá lại tài sản cố định theo mô hình giá trị hợp lý	303					
12.4. Lãi, lỗ toàn diện khác	304					
Tổng thu nhập toàn diện	400					

Chỉ tiêu	Mã số	Thuyết minh	Quý III		Lũy kế từ đầu năm đến cuối quý này	
			Năm nay	Năm trước	Năm nay	Năm trước
XIII. THU NHẬP THUẦN TRÊN CỔ PHIẾU PHỔ THÔNG	500					
13.1.Lãi cơ bản trên cổ phiếu (Đồng/1 cổ phiếu)	501					
13.2.Thu nhập pha loãng trên cổ phiếu (Đồng/1 cổ phiếu)	502					

Người lập biểu



Đỗ Thị Thanh Hoa

Kế toán trưởng



Đinh Tuyết Mai



Tp HCM, ngày 15 tháng 10 năm 2018

Tổng Giám đốc

Huỳnh Văn Tốt

BÁO CÁO LƯU CHUYỂN TIỀN TỆ RIÊNG

(Theo phương pháp trực tiếp)

Quý III năm 2018

ĐVT: Đồng Việt Nam

Chỉ tiêu	Mã số	Thuyết minh	Lũy kế từ đầu năm đến cuối quý này (Năm nay)	Lũy kế từ đầu năm đến cuối quý này (Năm trước)
1	2	3	4	5
I. Lưu chuyển tiền từ hoạt động kinh doanh				
1. Tiền đã chi mua các tài sản tài chính	01		(495,474,408,429)	(95,571,213,420)
2. Tiền đã thu từ bán các tài sản tài chính	02		505,467,918,764	148,287,872,269
3. Tiền chi nộp Quỹ Hỗ trợ thanh toán	03		(65,704,871)	
4. Cổ tức đã nhận	04		300,324,450	150,239,200
5. Tiền lãi đã thu	05		884,575,536	1,369,170,661
6. Tiền chi trả lãi vay cho hoạt động của CTCK	06		(4,174,117,807)	(1,897,362,662)
7. Tiền chi trả Tổ chức cung cấp dịch vụ cho CTCK	07		(1,241,439,692)	(678,857,723)
8. Tiền chi trả cho người lao động	08		(4,552,367,183)	(2,759,999,618)
9. Tiền chi nộp thuế liên quan đến hoạt động CTCK	09		(1,085,729,485)	(469,276,895)
10. Tiền chi thanh toán các chi phí cho hoạt động mua, bán các tài sản tài chính	10			
11. Tiền thu khác từ hoạt động kinh doanh	11		41,012,525,530	34,799,831,416
12. Tiền chi khác cho hoạt động kinh doanh	12		(194,495,876,448)	(87,185,454,681)
Lưu chuyển tiền thuần từ hoạt động kinh doanh	20		(153,424,299,635)	(3,955,051,453)
II. Lưu chuyển tiền từ hoạt động đầu tư				
1. Tiền chi để mua sắm, xây dựng TSCĐ, BĐSĐT và các tài sản khác	21		(1,385,050,300)	
2. Tiền thu từ thanh lý, nhượng bán TSCĐ, BĐSĐT và các tài sản khác	22			
3. Tiền chi đầu tư góp vốn đầu tư vào công ty con, công ty liên kết, liên doanh và đầu tư khác	23			
4. Tiền thu hồi đầu tư góp vốn đầu tư vào công ty con, công ty liên kết, liên doanh và đầu tư khác	24			
5. Tiền thu cổ tức và lợi nhuận được chia từ các khoản đầu tư tài chính dài hạn	25		12,111,903,280	79,957,768
Lưu chuyển tiền thuần từ hoạt động đầu tư	30		10,726,852,980	79,957,768
III. Lưu chuyển tiền từ hoạt động tài chính				
1. Tiền thu từ phát hành cổ phiếu, nhận vốn góp của chủ sở hữu	31			
2. Tiền chi trả vốn góp cho các chủ sở hữu, mua cổ phiếu đã phát hành	32			
3. Tiền vay gốc	33		50,000,000,000	55,758,516,574
3.1. Tiền vay Quỹ Hỗ trợ thanh toán	33.1			
3.2. Tiền vay khác	33.2		50,000,000,000	55,758,516,574
4. Tiền chi trả nợ gốc vay	34		(54,000,000,000)	(56,758,516,574)
4.1. Tiền chi trả gốc vay Quỹ Hỗ trợ thanh toán	35			
4.2. Tiền chi trả nợ gốc vay tài sản tài chính	36			
4.3. Tiền chi trả gốc nợ vay khác	37		(54,000,000,000)	(56,758,516,574)
5. Tiền chi trả nợ thuê tài chính	38			


Chỉ tiêu	Mã số	Thuyết minh	Lũy kế từ đầu năm đến cuối quý này (Năm nay)	Lũy kế từ đầu năm đến cuối quý này (Năm trước)
6. Cổ tức, lợi nhuận đã trả cho chủ sở hữu	39			
<i>Lưu chuyển tiền thuần từ hoạt động tài chính</i>	40		<i>(4,000,000,000)</i>	<i>(1,000,000,000)</i>
IV. Tăng/giảm tiền thuần trong kỳ	50		(146,697,446,655)	(4,875,093,685)
V. Tiền và các khoản tương đương tiền đầu kỳ	60		199,152,711,842	9,832,647,754
Tiền	61		155,152,711,842	9,832,647,754
Các khoản tương đương tiền	63		44,000,000,000	
Ảnh hưởng của thay đổi tỷ giá hối đoái quy đổi ngoại tệ	64			
VI. Tiền và các khoản tương đương tiền cuối kỳ (70 = 50 + 60)	70		52,455,265,187	4,957,554,069
Tiền	71		6,787,175,109	4,957,554,069
Các khoản tương đương tiền	72		45,668,090,078	
Ảnh hưởng của thay đổi tỷ giá hối đoái quy đổi ngoại tệ	73			

PHẦN LƯU CHUYỂN TIỀN TỆ HOẠT ĐỘNG MÔI GIỚI, ỦY THÁC CỦA KHÁCH HÀNG

Chỉ tiêu	Mã số	Thuyết minh	Lũy kế từ đầu năm đến cuối quý này (Năm nay)	Lũy kế từ đầu năm đến cuối quý này (Năm trước)
1	2	3	4	5
I. Lưu chuyển tiền hoạt động môi giới, ủy thác của khách hàng				
1. Tiền thu bán chứng khoán môi giới cho khách hàng	01		1,201,681,374,912	260,670,237,339
2. Tiền chi mua chứng khoán môi giới cho khách hàng	02		(785,676,919,086)	(142,268,224,574)
3. Tiền thu bán chứng khoán ủy thác của khách hàng	03			
4. Tiền chi mua chứng khoán ủy thác của khách hàng	04			
5. Thu vay Quỹ Hỗ trợ thanh toán	05			
6. Chi trả vay Quỹ Hỗ trợ thanh toán	06			
7. Nhận tiền gửi để thanh toán giao dịch chứng khoán của khách hàng	07		(409,291,479,101)	(158,431,774,739)
8. Nhận tiền gửi của Nhà đầu tư cho hoạt động ủy thác đầu tư của khách hàng	08			
9. Chi trả phí lưu ký chứng khoán của khách hàng	09		(606,401,935)	(121,925,668)
10. Thu lãi giao dịch chứng khoán	10			
11. Chi lãi giao dịch chứng khoán	11			
12. Tiền thu của Tổ chức phát hành chứng khoán	12		6,850,261,642	6,072,509,299
13. Tiền chi trả Tổ chức phát hành chứng khoán	13		(6,850,261,642)	(6,072,516,299)
Tăng/giảm tiền thuần trong kỳ	20		6,106,574,790	(40,151,694,642)
II. Tiền và các khoản tương đương tiền đầu kỳ của khách hàng	30		7,358,415,204	46,286,557,861
Tiền gửi ngân hàng đầu kỳ:	31		7,358,415,204	46,286,557,861
- Tiền gửi của Nhà đầu tư về giao dịch chứng khoán theo phương thức CTCK quản lý	32		4,471,712,704	2,584,898,061
Trong đó có kỳ hạn:				
- Tiền gửi bù trừ và thanh toán giao dịch chứng khoán	33		2,886,702,500	43,701,652,800
- Tiền gửi tổng hợp giao dịch chứng khoán cho khách hàng	34			
- Tiền gửi của Tổ chức phát hành	35			7,000
Trong đó có kỳ hạn:				
Các khoản tương đương tiền	36			
Ảnh hưởng của thay đổi tỷ giá hối đoái quy đổi ngoại tệ	37			

Chỉ tiêu	Mã số	Thuyết minh	Lũy kế từ đầu năm đến cuối quý này (Năm nay)	Lũy kế từ đầu năm đến cuối quý này (Năm trước)
III. Tiền và các khoản tương đương tiền cuối kỳ của khách hàng (40 = 20 + 30)	40		13,464,989,994	6,134,863,219
Tiền gửi ngân hàng cuối kỳ:	41		13,464,989,994	6,134,863,219
- Tiền gửi của Nhà đầu tư về giao dịch chứng khoán theo phương thức CTCK quản lý Trong đó có kỳ hạn:	42		9,373,676,494	4,695,553,019
- Tiền gửi tổng hợp giao dịch chứng khoán cho khách hàng	43			
- Tiền gửi bù trừ và thanh toán giao dịch chứng khoán	44		4,091,313,500	1,439,310,200
- Tiền gửi của Tổ chức phát hành Trong đó có kỳ hạn:	45			
Các khoản tương đương tiền	46			
Ảnh hưởng của thay đổi tỷ giá hối đoái quy đổi ngoại tệ	47			

Người lập biểu



Đỗ Thị Thanh Hoa

Kế toán trưởng



Đinh Tuyết Mai



Tp.HCM, ngày 15 tháng 10 năm 2018

Tổng Giám đốc

Huỳnh Văn Tốt

BÁO CÁO TÌNH HÌNH BIẾN ĐỘNG VỐN CHỦ SỞ HỮU RIÊNG

Quý III năm 2018

ĐVT: Đồng Việt Nam

CHỈ TIÊU	Thuyết minh	Số dư đầu năm		Số tăng/giảm				Số dư cuối kỳ	
		Năm 2017	Năm 2018	Năm 2017		Năm 2018		Năm 2017	Năm 2018
				Tăng	Giảm	Tăng	Giảm		
				3	4	5	6		
A	B	1	2	3	4	5	6	7	8
I. Biến động vốn chủ sở hữu		355,886,925,336	364,494,612,087	31,330,263,614	(28,329,901,375)	47,267,917,819	(32,121,543,735)	358,887,287,575	379,640,986,171
1. Vốn đầu tư của chủ sở hữu		400,000,000,000	400,000,000,000					400,000,000,000	400,000,000,000
1.1. Cổ phiếu phổ thông có quyền biểu quyết		400,000,000,000	400,000,000,000					400,000,000,000	400,000,000,000
1.2. Cổ phiếu ưu đãi									
1.3. Thặng dư vốn cổ phần									
1.4. Quyền chọn chuyển đổi trái phiếu - Cấu phần vốn									
1.5. Vốn khác của chủ sở hữu									
2. Cổ phiếu quỹ (*)								657,921,000	657,921,000
3. Quỹ dự trữ vốn điều lệ		657,921,000	657,921,000						
4. Quỹ dự phòng tài chính và rủi ro nghiệp vụ									
5. Chênh lệch đánh giá lại tài sản theo giá trị hợp lý									
6. Chênh lệch tỷ giá hối đoái									
7. Các Quỹ khác thuộc vốn chủ sở hữu		1,786,350,257	1,786,350,257					1,786,350,257	1,786,350,257
8. Lợi nhuận chưa phân phối		(46,557,345,921)	(37,949,659,170)	31,330,263,614	(28,329,901,375)	47,267,917,819	(32,121,543,735)	(43,556,983,682)	(22,803,285,086)
8.1. Lợi nhuận đã thực hiện		(15,045,567,399)	(28,744,789,564)		(17,988,861,487)	21,663,454,229	(7,497,375,966)	(33,034,428,886)	(14,578,711,301)
8.2. Lợi nhuận chưa thực hiện		(31,511,778,522)	(9,204,869,606)	31,330,263,614	(10,341,039,888)	25,604,463,590	(24,624,167,769)	(10,522,554,796)	(8,224,573,785)
Tổng cộng		355,886,925,336	364,494,612,087	31,330,263,614	(28,329,901,375)	47,267,917,819	(32,121,543,735)	358,887,287,575	379,640,986,171
II. Thu nhập toàn diện khác									
1. Lãi/(Lỗ) từ đánh giá lại các tài sản tài chính sẵn sàng để bán									
2. Lãi/lỗ đánh giá lại TĐ theo mô hình giá trị hợp lý									
3. Lãi/lỗ chênh lệch tỷ giá của hoạt động tại nước ngoài									
4. Lãi/lỗ toàn diện khác									
Tổng cộng									

Người lập biểu



Đỗ Thị Thanh Hoa

Kế toán trưởng



Đinh Tuyết Mai



Tp. HCM, ngày 15 tháng 10 năm 2018

Tổng Giám đốc

Huỳnh Văn Tốt

BẢN THUYẾT MINH BÁO CÁO TÀI CHÍNH

Quý III năm 2018

1. Đặc điểm hoạt động của CTCK

1.1. Giấy phép thành lập và hoạt động:

Công ty Cổ phần Chứng khoán Beta (sau đây gọi tắt là "công ty") là Công ty cổ phần được thành lập theo Giấy phép thành lập và hoạt động số 67/UBCK-GP do Ủy ban Chứng khoán Nhà nước cấp ngày 06/12/2007 và Giấy phép điều chỉnh mới nhất số 49/GPĐC-UBCK ngày 14/11/2013.

1.2. Địa chỉ liên hệ:

Công ty có tên giao dịch tiếng Anh là Beta Securities Incorporation;

Trụ sở tại Tầng 4-5, số 55 Nam Kỳ Khởi Nghĩa, Phường Nguyễn Thái Bình, Quận 1, Tp.HCM

Văn phòng đại diện Nha Trang

1.3. Điều lệ công ty: ban hành lần đầu ngày 10/05/2007 và được sửa đổi thay thế ngày 27/05/2013.

1.4. Những đặc điểm chính về hoạt động

- Quy mô vốn: Vốn điều lệ của công ty là 400.000.000.000 đồng

- Mục tiêu đầu tư: môi giới chứng khoán; tự doanh chứng khoán; tự vấn đầu tư chứng khoán; lưu ký chứng khoán và bảo lãnh phát hành chứng khoán.

- Hạn chế đầu tư của công ty: Công ty bị hạn chế đầu tư theo Thông tư 07/2016/TT-BTC ngày 18/01/2016 Hướng dẫn về thành lập và hoạt động của công ty chứng khoán.

- Cấu trúc công ty: công ty không có công ty con, công ty liên doanh, liên kết

2. Kỳ kế toán, đơn vị tiền tệ sử dụng trong kế toán

2.1. Kỳ kế toán:

a. Năm tài chính hàng năm của CTCK bắt đầu từ ngày 01/01 kết thúc ngày 31/12.

b. Năm tài chính đầu tiên bắt đầu từ ngày 06/12/2007 cấp Giấy chứng nhận thành lập CTCK và kết thúc vào ngày 31/12/2007.

2.2. Đơn vị tiền tệ sử dụng trong kế toán: Đồng Việt Nam

3. Chuẩn mực và Chế độ kế toán áp dụng

3.1. Chế độ kế toán áp dụng: Chế độ kế toán công ty chứng khoán ban hành theo Thông tư số 210/2014/TT-BTC ngày 30/12/2014 và Thông tư số 334/2016/TT-BTC ngày 27/12/2016 sửa đổi, bổ sung và thay thế Phụ lục 02 và 04 của Thông tư số 210/2014/TT-BTC ngày 30/12/2014 của Bộ Tài chính hướng dẫn kế toán áp dụng đối với công ty chứng khoán.

3.2. Tuyên bố về việc tuân thủ Chuẩn mực kế toán và Chế độ kế toán: Ban Giám đốc Công ty đảm bảo việc tuân thủ các Chuẩn mực kế toán Việt Nam có liên quan và Chế độ kế toán áp dụng cho các công ty chứng khoán ban hành theo Thông tư số 210/2014/TT-BTC ngày 30/12/2014 và Thông tư 334/2016/TT-BTC ngày 27/12/2016 của Bộ Tài chính trong việc lập và trình bày Báo cáo tài chính đính kèm.

3.3. Hình thức kế toán áp dụng: Nhật ký chung.

4. Các chính sách kế toán áp dụng

4.1. Nguyên tắc ghi nhận các khoản tiền và các khoản tương đương tiền

4.1.1. Ghi nhận vốn bằng tiền:

a. Tiền gửi hoạt động của CTCK: Tiền và các khoản tương đương tiền bao gồm tiền mặt tại quỹ, tiền gửi ngân hàng, các khoản đầu tư ngắn hạn có thời gian đáo hạn và thu hồi không quá 3 tháng kể từ ngày mua, có tính thanh khoản cao, có khả năng chuyển đổi dễ dàng thành các lượng tiền xác định và không có nhiều rủi ro trong chuyển đổi thành tiền. Tiền gửi hoạt động của công ty tách bạch với tiền gửi giao dịch chứng khoán của nhà đầu tư.

b. Tiền gửi về bán chứng khoán bảo lãnh phát hành: Khoản tiền thu được liên quan đến việc thực hiện bán chứng khoán bảo lãnh phát hành.

c. Tiền gửi về bù trừ và thanh toán giao dịch chứng khoán: Khoản tiền liên quan đến giao dịch mua bán chứng khoán.

4.2. Nguyên tắc và phương pháp kế toán tài sản tài chính ghi nhận thông qua lãi lỗ, các khoản đầu tư nắm giữ đến ngày đáo hạn, các khoản cho vay và phải thu, tài sản tài chính sẵn sàng để bán, nợ tài chính

4.2.1. Nguyên tắc phân loại tài sản tài chính và nợ tài chính thuộc Danh mục đầu tư của CTCK (tuân thủ Chuẩn mực kế toán, Chế độ kế toán và các quy định hiện hành về pháp luật Chứng khoán):

4.2.1.1 Nguyên tắc phân loại tài sản tài chính: (FVTPL, HTM, Các khoản cho vay, AFS)

Tài sản tài chính ghi nhận thông qua lãi/lỗ (FVTPL) là các tài sản tài chính được nắm giữ cho mục đích mua vào bán ra trên thị trường tài chính trong thời gian ngắn.

Tài sản tài chính nắm giữ đến ngày đáo hạn (HTM) là các tài sản tài chính phi phái sinh với các khoản thanh toán cố định hoặc có thể xác định, có kỳ hạn cố định mà công ty dự định nắm giữ đến ngày đáo hạn.

Các khoản cho vay là các tài sản tài chính phi phái sinh với các khoản thanh toán cố định hoặc có thể xác định và không được niêm yết trên thị trường hoàn hảo.

Tài sản tài chính sẵn sàng để bán (AFS) là các tài sản tài chính phi phái sinh được xác định là sẵn sàng để bán và không được phân loại là FVTPL, HTM, các khoản cho vay.

4.2.1.2 Nguyên tắc phân loại nợ tài chính: (Nợ vay, nợ vay tài sản tài chính, trái phiếu chuyển đổi, trái phiếu phát hành, nợ thuế tài sản tài chính, phải trả người bán, các nợ phải trả phát sinh trong hoạt động kinh doanh chứng khoán)

4.2.2. Nguyên tắc ghi nhận và phương pháp kế toán ghi nhận giá trị đánh giá lại các khoản đầu tư theo giá thị trường hoặc giá trị hợp lý (Trường hợp không có giá trị thị trường) (tuân thủ các quy định hiện hành của pháp luật chứng khoán).

4.2.2.1. Đối với Cổ phiếu: Ghi nhận ban đầu theo giá gốc. Sau đó được đánh giá theo giá trị thị trường hoặc giá trị hợp lý. Giá trị thị trường được xác định là giá đóng cửa tại thời điểm đánh giá đối với các cổ phiếu niêm yết trên Sở giao dịch chứng khoán Tp.HCM và Sở giao dịch chứng khoán Hà Nội.

4.2.2.2. Đối với công cụ thị trường tiền tệ:

- Tiền gửi có kỳ hạn cố định: Tùy thuộc vào kỳ hạn đáo hạn tính từ ngày mua sẽ được ghi nhận vào các khoản tương đương tiền (≤ 3 tháng) hay FVTPL/HTM (đánh giá của công ty). Giá trị ghi nhận là giá trị gửi.

4.3. Nguyên tắc ghi nhận bất động sản đầu tư: được ghi nhận theo nguyên giá trừ đi (-) giá trị hao mòn lũy kế

Nguyên giá của bất động sản đầu tư: Là toàn bộ các chi phí bằng tiền hoặc tương đương tiền mà doanh nghiệp phải bỏ ra hoặc giá trị hợp lý của các khoản đưa ra để trao đổi nhằm có được bất động sản đầu tư tính đến thời điểm mua hoặc xây dựng hoàn thành bất động sản đầu tư đó.

Phương pháp khấu hao Bất động sản đầu tư: khấu hao được ghi nhận theo phương pháp đường thẳng dựa trên thời gian hữu dụng ước tính của bất động sản đầu tư đó.

4.4. Nguyên tắc ghi nhận tài sản cố định hữu hình

Tài sản cố định hữu hình được ghi nhận theo nguyên giá trừ đi (-) giá trị hao mòn lũy kế. Nguyên giá là toàn bộ các chi phí mà doanh nghiệp phải bỏ ra để có được tài sản cố định tính đến thời điểm đưa tài sản đó vào trạng thái sẵn sàng sử dụng theo dự tính. Các chi phí phát sinh sau ghi nhận ban đầu chỉ được ghi tăng nguyên giá tài sản cố định nếu các chi phí này chắc chắn làm tăng lợi ích kinh tế trong tương lai do sử dụng tài sản đó. Các chi phí không thỏa mãn điều kiện trên được ghi nhận là chi phí trong kỳ.

Khi tài sản cố định được bán hoặc thanh lý, nguyên giá và khấu hao lũy kế được xóa sổ và bất kỳ khoản lãi lỗ nào phát sinh từ việc thanh lý đều được tính vào thu nhập hay chi phí trong kỳ.

Nguyên giá tài sản cố định bao gồm giá mua (trừ (-) các khoản được chiết khấu thương mại hoặc giảm giá), các khoản thuế (không bao gồm các khoản thuế được hoàn lại) và các chi phí liên quan trực tiếp đến việc đưa tài sản vào trạng thái sẵn sàng sử dụng, như chi phí lắp đặt, chạy thử, chuyên gia và các chi phí liên quan trực tiếp khác.

4.5. Nguyên tắc ghi nhận tài sản cố định vô hình

Tài sản cố định vô hình được ghi nhận theo nguyên giá trừ đi (-) giá trị hao mòn lũy kế. Nguyên giá tài sản cố định vô hình là toàn bộ các chi phí mà doanh nghiệp phải bỏ ra để có được tài sản cố định vô hình tính đến thời điểm đưa tài sản đó vào sử dụng theo dự kiến.

4.6. Nguyên tắc ghi nhận và trình bày các khoản nhận ký quỹ, ký cược ngắn hạn, dài hạn: được ghi nhận theo toàn bộ giá trị ký quỹ ký cược.

4.7. Nguyên tắc và phương pháp kế toán các khoản phải thu quá hạn: Đối với các khoản phải thu quá hạn thanh toán, Công ty trích lập dự phòng theo hướng dẫn của Thông tư số 228/2009/TT-BTC ngày 07/12/2009.

4.8. Nguyên tắc và phương pháp ghi nhận chi phí Thuế Thu nhập doanh nghiệp hiện hành:

Chi phí thuế thu nhập doanh nghiệp được xác định gồm tổng chi phí thuế thu nhập doanh nghiệp hiện hành và chi phí thuế thu nhập doanh nghiệp hoãn lại khi xác định lợi nhuận hoặc lỗ của một kỳ kế toán. Chi phí thuế thu nhập doanh nghiệp hiện hành: là số thuế thu nhập doanh nghiệp phải nộp (hoặc thu hồi được) tính trên thu nhập chịu thuế và thuế suất thuế thu nhập doanh nghiệp của năm hiện hành theo luật thuế TNDN hiện hành được ghi nhận.

Các khoản thuế phải nộp ngân sách nhà nước sẽ được quyết toán cụ thể với cơ quan thuế. Chênh lệch giữa số thuế phải nộp theo sổ sách và số liệu kiểm tra quyết toán sẽ được điều chỉnh khi có quyết toán chính thức với cơ quan thuế.

Thuế suất thuế thu nhập doanh nghiệp hiện hành công ty đang áp dụng là 20%

7. Thông tin bổ sung cho các Báo cáo tài chính

A. Thuyết minh về Báo cáo tình hình tài chính

A.7.1. Tiền và các khoản tương đương tiền

DVT: Đồng Việt Nam

Tiền	Cuối kỳ	Đầu năm
- Tiền mặt tại quỹ	91,873,362	8,244,372,040
- Tiền gửi ngân hàng cho hoạt động CTCK	52,363,391,825	190,908,339,802
Cộng	52,455,265,187	199,152,711,842

A.7.2. Giá trị khối lượng giao dịch thực hiện trong kỳ

CHỈ TIÊU	Khối lượng giao dịch thực hiện trong kỳ	Giá trị khối lượng giao dịch thực hiện trong kỳ
a) Của CTCK		
- Cổ phiếu		
- Trái phiếu		
- Chứng khoán khác		
Cộng		
b) Của Nhà đầu tư		
- Cổ phiếu	13,828,857	268,857,040,400
- Trái phiếu		
- Chứng khoán khác		
Cộng	13,828,857	268,857,040,400

A.7.3. Các loại tài sản tài chính

7.3.1. Tài sản tài chính ghi nhận thông qua lãi/lỗ (FVTPL):

Tài sản FVTPL	Cuối kỳ		Đầu năm	
	Giá trị ghi sổ	Giá trị hợp lý	Giá trị ghi sổ	Giá trị hợp lý
1- Cổ phiếu niêm yết	56,507,248,455	48,282,674,670	83,332,572,946	74,127,703,340
<i>DPM</i>	<i>4,423,500,000</i>	<i>2,910,000,000</i>	<i>4,423,500,000</i>	<i>3,225,000,000</i>
<i>EIB</i>	<i>112,156</i>	<i>127,350</i>	<i>26,836,936,647</i>	<i>27,727,142,850</i>
<i>STB</i>	<i>52,074,188,361</i>	<i>45,359,851,500</i>	<i>52,062,688,361</i>	<i>43,163,008,650</i>
<i>Cổ phiếu lẻ khác</i>	<i>9,447,938</i>	<i>12,695,820</i>	<i>9,447,938</i>	<i>12,551,840</i>
Cộng	56,507,248,455	48,282,674,670	83,332,572,946	74,127,703,340

7.3.2. Tài sản tài chính sẵn sàng để bán (AFS):

Tài sản AFS	Cuối kỳ		Đầu năm	
	Giá trị ghi sổ	Giá trị hợp lý	Giá trị ghi sổ	Giá trị hợp lý
CTCP An Phú	8,287,500,000	8,287,500,000	8,287,500,000	8,287,500,000
CTCP Liên Minh	15,000,000,000	15,000,000,000	15,000,000,000	15,000,000,000
CTCP Thời Trang Việt	5,315,625,000	5,315,625,000	5,315,625,000	5,315,625,000
CTCP Bia và Nước giải khát Việt Hà	2,000,000,000	2,000,000,000	2,000,000,000	2,000,000,000
CTCP ĐT Xây Dựng KCN Vĩnh Lộc	15,000,000,000	15,000,000,000	15,000,000,000	6,488,619,285
CTCP Dịch vụ Điện tử Việt	7,852,000,000	7,816,677,787	7,852,000,000	7,816,677,787
CTCP Du lịch Tiến Lợi	21,000,000,000	20,167,604,787	21,000,000,000	20,167,604,787
Cộng	74,455,125,000	73,587,407,574	74,455,125,000	65,076,026,859

7.3.3. Các khoản đầu tư giữ đến ngày đáo hạn (HTM):

Tài sản HTM	Cuối kỳ	Đầu năm
Tiền gửi NH có kỳ hạn 6 tháng	20,000,000,000	
Cộng	20,000,000,000	0

7.3.4. Các khoản cho vay và phải thu:

Khoản cho vay và phải thu	Cuối kỳ		Đầu năm	
	Giá trị ghi sổ	Giá trị hợp lý	Giá trị ghi sổ	Giá trị hợp lý
Cho vay hoạt động giao dịch ký quỹ của nhà đầu tư	14,789,718,270	11,096,055,073	10,769,277,276	8,506,233,329
Cho vay hoạt động ứng trước tiền bán CK của nhà đầu tư	637,838,492	403,427,844	2,061,436,083	2,061,436,083
Cộng	15,427,556,762	11,499,482,917	12,830,713,359	10,567,669,412

7.3.5. Tình hình biến động giá trị thị trường của các tài sản tài chính

STT	Các loại TSTC	Cuối kỳ					Đầu năm				
		Giá mua	Giá trị thị trường hoặc giá trị kỳ này	CL đánh giá kỳ này		Giá trị đánh giá lại	Giá mua	Giá trị thị trường hoặc giá trị kỳ này	CL đánh giá kỳ này		Giá trị đánh giá lại
				Chênh lệch tăng	Chênh lệch giảm				Chênh lệch tăng	Chênh lệch giảm	
A	B	1	2	3=(2-1)	4=(1-2)	5=(1+3-4)	6	7	8=(7-6)	9=(6-7)	10=(6+8-9)
I	FVTPL	56,507,248,455	48,282,674,670	6,084,639	8,230,658,424	48,282,674,670	83,332,572,946	74,127,703,340	895,684,238	10,100,553,844	74,127,703,340
	Cổ phiếu niêm yết	56,507,248,455	48,282,674,670	6,084,639	8,230,658,424	48,282,674,670	83,332,572,946	74,127,703,340	895,684,238	10,100,553,844	74,127,703,340
II	AFS	0	0	0	0	0	0	0	0	0	0
II	HTM	20,000,000,000	20,000,000,000	0	0	20,000,000,000	0	0	0	0	0
III	Các khoản cho vay và phải thu	15,427,556,762	11,499,482,917	0	3,693,663,197	11,499,482,917	12,830,713,359	10,567,669,412	0	2,263,043,947	10,567,669,412
	Cho vay hoạt động giao dịch ký quỹ của nhà đầu tư	14,789,718,270	11,096,055,073	0	3,693,663,197	11,096,055,073	10,769,277,276	8,506,233,329	0	2,263,043,947	8,506,233,329
	Cho vay hoạt động ứng trước tiền bán CK của nhà đầu tư	637,838,492	403,427,844	0	0	403,427,844	2,061,436,083	2,061,436,083	0	0	2,061,436,083
	Cộng	91,934,805,217	79,782,157,587	6,084,639	11,924,321,621	79,782,157,587	96,163,286,305	84,695,372,752	895,684,238	12,363,597,791	84,695,372,752

A.7.4. Các khoản phải thu

	Cuối kỳ	Đầu năm
7.4.1. Các khoản phải thu bán các khoản đầu tư	0	0
7.4.2. Các khoản phải thu và dự thu cổ tức, tiền lãi các khoản đầu tư	91,567,148	110,106,515
- Dự thu tiền lãi nghiệp vụ cho vay ký quỹ	55,238,381	63,050,959
- Dự thu tiền lãi tiền gửi có kỳ hạn cố định	36,328,767	47,055,556
7.4.3. Phải thu các dịch vụ CTCK cung cấp	3,150,109	719,896,415
7.4.4. Phải thu khác	27,595,418,196	28,079,848,462
- Phải thu khác	27,595,418,196	28,079,848,462
Trong đó:		
Phải thu khác khó đòi	27,592,757,900	28,079,093,450

A.7.5. Dự phòng phải thu khó đòi

STT	Loại phải thu khó đòi phải lập dự phòng	Giá trị phải thu khó đòi	Cuối kỳ				Đầu năm
			Số đầu kỳ	Số trích lập trong kỳ	Số hoàn nhập trong kỳ	Số cuối kỳ	
I	Dự phòng phải thu khác khó đòi	27,592,757,900	27,592,757,900			27,592,757,900	28,079,093,450
1	Đỗ Hoàng Long	3,061,955,000	3,061,955,000			3,061,955,000	3,061,955,000
2	Nguyễn Thị Thu Hương	1,488,510,000	1,488,510,000			1,488,510,000	1,488,510,000
3	Đình Thị Hoa	218,067,400	218,067,400			218,067,400	218,067,400
4	Hoàng Đại Nghĩa	4,392,600,000	4,392,600,000			4,392,600,000	4,392,600,000
5	Vũ Văn Tú	446,000,000	446,000,000			446,000,000	446,000,000
6	Nguyễn Văn Tiếp	6,921,706,000	6,921,706,000			6,921,706,000	6,921,706,000
7	Lê Thị Thanh Nga	3,356,331,500	3,356,331,500			3,356,331,500	3,356,331,500
8	Đỗ Trọng Thắng	3,006,378,000	3,006,378,000			3,006,378,000	3,006,378,000
9	Lê Xuân Hợi	1,751,210,000	1,751,210,000			1,751,210,000	1,751,210,000
10	Cty CP TM Hùng Cường	2,950,000,000	2,950,000,000			2,950,000,000	2,950,000,000
11	Ngô Quang Trung	0	0			0	76,500,000
12	Trần Thuyết Kiều	0	0			0	409,835,550
	Cộng	27,592,757,900	27,592,757,900			27,592,757,900	28,079,093,450

A.7.6. Phải trả hoạt động giao dịch chứng khoán

	Cuối kỳ	Đầu năm
7.6.1. Phải trả cho Sở Giao dịch chứng khoán	23,037,512	25,698,353
7.6.2. Phải trả vay Quỹ Hỗ trợ thanh toán	0	0
7.6.3. Phải trả về chứng khoán giao, nhận đại lý phát hành	0	0
7.6.4. Phải trả Trung tâm Lưu ký chứng khoán Việt Nam (VSD)	72,705,714	85,957,796
7.6.5. Phải trả tổ chức, cá nhân khác	0	0
Cộng	95,743,226	111,656,149

A.7.7. Thuế và các khoản phải nộp Nhà nước

	Cuối kỳ	Đầu năm
- Thuế Giá trị gia tăng	7,001,600	7,018,182
- Thuế Thu nhập cá nhân	35,658,146	43,927,555
- Các khoản phí, lệ phí và các khoản phải nộp khác	0	0
Cộng	42,659,746	50,945,737

A.7.8. Chi phí phải trả

	Cuối kỳ	Đầu năm
Chi phí lãi vay	0	94,980,823
Cộng	0	94,980,823

A.7.9. Phải trả người bán

	Cuối kỳ	Đầu năm
a) Các khoản phải trả người bán ngắn hạn		
- Phải trả cho các đối tượng khác	0	0
Cộng	0	0

A.7.10. Tình hình tăng, giảm tài sản cố định hữu hình:

Khoản mục	Nhà cửa, vật kiến trúc	Máy móc, thiết bị	Phương tiện vận tải, truyền dẫn	TSCĐ hữu hình khác	Tổng cộng
Nguyên giá TSCĐ hữu hình					
Số dư đầu năm	223,308,400	3,823,609,068	5,822,562,877	4,251,196,941	14,120,677,286
- Mua trong kỳ		685,050,300			685,050,300
- Đầu tư XD/CB hoàn thành					
- Tăng khác					
- Chuyển sang bất động sản đầu tư					
- Thanh lý, nhượng bán					
- Giảm khác	(73,308,400)			(308,704,412)	(382,012,812)
Số dư cuối kỳ	150,000,000	4,508,659,368	5,822,562,877	3,942,492,529	14,423,714,774
Giá trị hao mòn lũy kế					
Số dư đầu năm	(193,308,400)	(3,823,609,068)	(3,427,160,122)	(4,251,196,941)	(11,695,274,531)
- Khấu hao trong kỳ	(22,500,000)	(40,314,395)	(437,375,007)		(500,189,402)
- Tăng khác					
- Chuyển sang bất động sản đầu tư					
- Thanh lý, nhượng bán					
- Giảm khác	73,308,400			308,704,412	382,012,812
Số dư cuối kỳ	(142,500,000)	(3,863,923,463)	(3,864,535,129)	(3,942,492,529)	(11,813,451,121)
Giá trị còn lại của TSCĐHH					
- Tại ngày đầu kỳ	30,000,000		2,395,402,755		2,425,402,755
- Tại ngày cuối kỳ	7,500,000	644,735,905	1,958,027,748		2,610,263,653
Đánh giá theo giá trị hợp lý					

A.7.11. Tình hình tăng, giảm tài sản cố định vô hình:

Khoản mục	Quyền sử dụng đất	Phần mềm máy tính	Website công ty	TSCĐ vô hình khác	Tổng cộng
Nguyên giá TSCĐ					
Số dư đầu năm		8,832,168,840	168,955,500	247,396,481	9,248,520,821
- Mua trong kỳ		700,000,000			700,000,000
- Tạo ra từ nội bộ doanh nghiệp					
- Tăng do hợp nhất kinh doanh					
- Tăng khác					
- Thanh lý, nhượng bán					
- Giảm khác		(3,980,482,520)		(185,577,031)	(4,166,059,551)
Số cuối kỳ		5,551,686,320	168,955,500	61,819,450	5,782,461,270
Giá trị hao mòn lũy kế					
Số dư đầu năm		(5,554,436,340)	(168,955,500)	(247,396,481)	(5,970,788,321)
- Khấu hao trong kỳ		(461,537,292)			(461,537,292)
- Tăng khác					
- Thanh lý, nhượng bán					
- Giảm khác		3,980,482,520		185,577,031	4,166,059,551
Số cuối kỳ		(2,035,491,112)	(168,955,500)	(61,819,450)	(2,266,266,062)
Giá trị còn lại của TSCĐVH					
- Tại ngày đầu kỳ		3,277,732,500			3,277,732,500
- Tại ngày cuối kỳ		3,516,195,208			3,516,195,208
Đánh giá theo giá trị hợp lý					

A.7.12. Vay và nợ ngắn hạn:

Loại vay ngắn hạn	Số dư đầu năm	Số vay trong kỳ	Số trả trong kỳ	Số dư cuối kỳ
- Vay ngân hàng				
+ NH TMCP Bà Rịa	54,000,000,000	50,000,000,000	54,000,000,000	50,000,000,000
Cộng	54,000,000,000	50,000,000,000	54,000,000,000	50,000,000,000

A.7.13. Vay và nợ dài hạn: không phát sinh**A.7.14. Chi phí trả trước**

	Cuối kỳ	Đầu năm
a. Chi phí trả trước ngắn hạn	347,190,168	165,049,889
b. Chi phí trả trước dài hạn	514,101,248	408,599,896
<i>Chi phí thành lập, hoạt động Công ty</i>	514,101,248	408,599,896
Cộng	861,291,416	573,649,785

A.7.15. Tiền nộp Quỹ Hỗ trợ thanh toán

	Cuối kỳ	Đầu năm
Tiền nộp ban đầu	124,212,275	124,212,275
Tiền nộp bổ sung	2,664,370,050	2,598,665,179
Tiền lãi phân bổ trong năm	817,642,007	1,022,366,558
Cộng	3,606,224,332	3,745,244,012

A.7.16. Lợi nhuận chưa phân phối

	Cuối kỳ	Đầu năm
1. Lợi nhuận đã thực hiện chưa phân phối	(14,578,711,301)	(28,744,789,564)
2. Lợi nhuận chưa thực hiện	(8,224,573,785)	(9,204,869,606)
Cộng	(22,803,285,086)	(37,949,659,170)

A.7.17. Tài sản tài chính niêm yết/đăng ký giao dịch của CTCK

	Cuối kỳ	Đầu năm
1. Tài sản tài chính giao dịch tự do chuyển nhượng	5,106,380,000	5,096,000,000
2. Tài sản tài chính giao dịch hạn chế chuyển nhượng		
3. Tài sản tài chính giao dịch cầm cố	30,000,000,000	51,918,690,000
4. Tài sản tài chính phong tỏa, tạm giữ		
5. Tài sản tài chính chờ thanh toán		
6. Tài sản tài chính chờ cho vay		
7. Tài sản tài chính ký quỹ đảm bảo khoản vay		
Cộng	35,106,380,000	57,014,690,000

A.7.18. Tài sản tài chính đã lưu ký tại VSD và chưa giao dịch của CTCK

	Cuối kỳ	Đầu năm
1. Tài sản tài chính đã lưu ký tại VSD và chưa giao dịch, tự do chuyển nhượng	40,000	40,000
2. Tài sản tài chính đã lưu ký tại VSD và chưa giao dịch, hạn chế chuyển nhượng		
3. Tài sản tài chính đã lưu ký tại VSD và chưa giao dịch, cầm cố		
4. Tài sản tài chính đã lưu ký tại VSD và chưa giao dịch, phong tỏa, tạm giữ		
Cộng	40,000	40,000

A.7.19. Tài sản tài chính niêm yết/đăng ký giao dịch của Nhà đầu tư

	Cuối kỳ	Đầu năm
1. Tài sản tài chính giao dịch tự do chuyển nhượng	395,471,180,000	430,792,660,000
2. Tài sản tài chính giao dịch hạn chế chuyển nhượng	1,763,000,000	1,647,000,000
3. Tài sản tài chính giao dịch cầm cố	850,204,970,000	1,084,781,160,000
4. Tài sản tài chính phong tỏa, tạm giữ	464,954,090,000	476,579,090,000
5. Tài sản tài chính chờ thanh toán	1,563,800,000	2,231,200,000
6. Tài sản tài chính chờ cho vay		
Cộng	1,713,957,040,000	1,996,031,110,000

A.7.20. Tài sản tài chính đã lưu ký tại VSD và chưa giao dịch của Nhà đầu tư

	Cuối kỳ	Đầu năm
1. Tài sản tài chính đã lưu ký tại VSD và chưa giao dịch, tự do chuyển nhượng	14,512,240,000	14,513,810,000
2. Tài sản tài chính đã lưu ký tại VSD và chưa giao dịch, hạn chế chuyển nhượng		
3. Tài sản tài chính đã lưu ký tại VSD và chưa giao dịch, cầm cố		
4. Tài sản tài chính đã lưu ký tại VSD và chưa giao dịch, phong tỏa, tạm giữ		
Cộng	14,512,240,000	14,513,810,000

A.7.21. Tiền gửi của Nhà đầu tư

	Cuối kỳ	Đầu năm
1. Tiền gửi của Nhà đầu tư về giao dịch chứng khoán theo phương thức CTCK quản lý	9,373,676,494	4,471,712,704
1.1. Tiền gửi của Nhà đầu tư trong nước về giao dịch chứng khoán theo phương thức CTCK quản lý	9,370,566,411	4,468,551,137
1.2. Tiền gửi của Nhà đầu tư nước ngoài về giao dịch chứng khoán theo phương thức CTCK quản lý	3,110,083	3,161,567
2. Tiền gửi của Nhà đầu tư về giao dịch chứng khoán theo phương thức NHTM quản lý		

2.1. Tiền gửi của Nhà đầu tư trong nước về giao dịch chứng khoán theo phương thức NHTM quản lý		
2.2. Tiền gửi của Nhà đầu tư nước ngoài về giao dịch chứng khoán theo phương thức NHTM quản lý		
3. Tiền gửi tổng hợp giao dịch chứng khoán cho khách hàng		
4. Tiền gửi bù trừ và thanh toán giao dịch chứng khoán của Nhà đầu tư	4,091,313,500	2,886,702,500
4.1. Tiền gửi bù trừ và thanh toán giao dịch chứng khoán của Nhà đầu tư trong nước	4,091,313,500	2,886,702,500
4.2. Tiền gửi bù trừ và thanh toán giao dịch chứng khoán của Nhà đầu tư nước ngoài		
Cộng	13,464,989,994	7,358,415,204

A.7.22. Tiền gửi của Tổ chức phát hành

	Cuối kỳ	Đầu năm
1. Tiền gửi bán chứng khoán bảo lãnh đại, đại lý phát hành		
2. Tiền gửi thanh toán gốc, tiền lãi và cổ tức của Tổ chức phát hành	0	0
Cộng	0	0

A.7.23. Phải trả Nhà đầu tư

	Cuối kỳ	Đầu năm
1. Phải trả Nhà đầu tư - Tiền gửi của Nhà đầu tư về tiền gửi giao dịch chứng khoán theo phương thức CTCK quản lý	9,373,676,494	4,471,712,704
1.1. Của Nhà đầu tư trong nước	9,370,566,411	4,468,551,137
1.2. Của Nhà đầu tư nước ngoài	3,110,083	3,161,567
2. Phải trả Nhà đầu tư - Tiền gửi của Nhà đầu tư về tiền gửi giao dịch chứng khoán theo phương thức NHTM quản lý		
3. Phải trả Nhà đầu tư - Tiền gửi về bù trừ và thanh toán giao dịch chứng khoán của Nhà đầu tư	4,091,313,500	2,886,702,500
3.1. Của Nhà đầu tư trong nước	4,091,313,500	2,886,702,500
3.2. Của Nhà đầu tư nước ngoài		
4. Phải trả khác của Nhà đầu tư		
Cộng	13,464,989,994	7,358,415,204

A.7.24. Phải trả của Nhà đầu tư về dịch vụ cho CTCK

	Cuối kỳ	Đầu năm
1. Phải trả phí môi giới chứng khoán	3,150,109	4,896,415
2. Phải trả phí lưu ký chứng khoán		
3. Phải trả phí tư vấn đầu tư		
Cộng	3,150,109	4,896,415

A.7.25. Phải trả vay CTCK của Nhà đầu tư

	Cuối kỳ	Đầu năm
1. Phải trả nghiệp vụ margin	14,789,718,270	10,769,277,276
a. Phải trả gốc margin của Nhà đầu tư trong nước	14,789,718,270	10,769,277,276
b. Phải trả gốc margin của Nhà đầu tư nước ngoài		
2. Phải trả nghiệp vụ ứng trước tiền bán chứng khoán	637,838,492	2,061,436,083
a. Phải trả gốc nghiệp vụ ứng trước tiền bán chứng khoán của Nhà đầu tư trong nước	637,838,492	2,061,436,083
b. Phải trả gốc nghiệp vụ ứng trước tiền bán chứng khoán của Nhà đầu tư nước ngoài		
Cộng	15,427,556,762	12,830,713,359

B. Thuyết minh về báo cáo thu nhập toàn diện

B.7.26. Thu nhập

7.26.1. Lãi, lỗ bán các tài sản tài chính

STT	Danh mục các khoản đầu tư	Số lượng bán	Giá bán	Tổng giá trị bán	Giá vốn bình quân gia quyền tính đến cuối ngày giao dịch	Lãi, lỗ bán chứng khoán kỳ này	Lãi, lỗ bán chứng khoán lũy kế đến kỳ này	Lãi, lỗ bán chứng khoán quý 3 năm 2017
A	B	1	2	3=1*2	4	5=3-4	6	7
	EIB	0	0	0	0	0	4,178,131,509	519,374,367
	Cộng	0	0	0	0	0	4,178,131,509	519,374,367

7.26.2. Chênh lệch đánh giá lại các tài sản tài chính

STT	Danh mục các loại tài sản tài chính	Giá trị mua theo sổ kế toán	Giá trị thị trường hoặc giá trị hợp lý	Chênh lệch đánh giá lại kỳ này	Chênh lệch đánh giá lại kỳ trước	Chênh lệch điều chỉnh sổ kế toán kỳ này
A	B	C	D	E=C-D	F	G=E-F
I	Loại FVTPL	56,507,248,455	48,282,674,670	(8,224,573,785)	(15,107,527,025)	6,882,953,240
1	Cổ phiếu niêm yết	56,507,248,455	48,282,674,670	(8,224,573,785)	(15,107,527,025)	6,882,953,240
2	Cổ phiếu chưa niêm yết	0	0	0	0	0
II	Loại HTM	0	0	0	0	0
III	Loại các khoản cho vay và phải thu	14,789,718,270	11,096,055,073	(3,693,663,197)	(3,693,663,197)	0
	Phải thu khách hàng về giao dịch ký quỹ	14,789,718,270	11,096,055,073	(3,693,663,197)	(3,693,663,197)	0
IV	Loại AFS	0	0	0	0	0
	Cộng	71,296,966,725	59,378,729,743	(11,918,236,982)	(18,801,190,222)	6,882,953,240

7.26.3. Cổ tức và tiền lãi phát sinh từ các tài sản tài chính FVTPL, HTM, AFS

Quý III năm 2018 Quý III năm 2017

a. Từ tài sản tài chính FVTPL:	107,600	452,800
b. Từ tài sản tài chính HTM:	489,293,897	-
c. Từ các khoản cho vay và phải thu	156,297,719	64,928,470
c. Từ AFS:	-	-

7.26.4. Doanh thu ngoài thu nhập các tài sản tài chính

STT	Loại doanh thu	Quý III năm 2018	Quý III năm 2017
1	Doanh thu hoạt động môi giới chứng khoán		
1.1	Doanh thu ban đầu	456,761,626	201,946,874

1.2	Các khoản giảm trừ	0	0
1.3	Doanh thu thuần	456,761,626	201,946,874
2	Doanh thu hoạt động tư vấn		
2.1	Doanh thu ban đầu	70,000,000	0
2.2	Các khoản giảm trừ	0	0
2.3	Doanh thu thuần	70,000,000	0
3	Doanh thu hoạt động lưu ký		
3.1	Doanh thu ban đầu	60,993,545	226,993,818
3.2	Các khoản giảm trừ	0	0
3.3	Doanh thu thuần	60,993,545	226,993,818
4	Doanh thu hoạt động khác		
4.1	Doanh thu ban đầu	3,114,909	963,342
4.2	Các khoản giảm trừ	0	0
4.3	Doanh thu thuần	3,114,909	963,342
	Cộng	590,870,080	429,904,034

B.7.27. Doanh thu hoạt động tài chính

STT	Loại doanh thu tài chính	Quý III năm 2018	Quý III năm 2017
1	Doanh thu lãi tiền gửi không kỳ hạn	7,753,300	12,925,332
2	Doanh thu, dự thu cổ tức, lợi nhuận được chia	6,000,000,000	0
	Cộng	6,007,753,300	12,925,332

B.7.28. Chi phí tài chính

STT	Loại chi phí tài chính	Quý III năm 2018	Quý III năm 2017
1	Chênh lệch tỷ giá hối đoái	0	0
2	Chi phí lãi vay	1,310,958,907	1,351,479,453
3	Chi phí đầu tư khác	0	0
	Cộng	1,310,958,907	1,351,479,453

B.7.29. Chi phí quản lý công ty chứng khoán

STT	Loại chi phí quản lý	Quý III năm 2018	Quý III năm 2017
1	CP nhân viên quản lý	1,404,604,561	1,081,488,079
1.1	Lương và các khoản phúc lợi	1,312,216,661	994,109,979
1.2	BHXH, BHYT, KPCĐ, BHTN	92,387,900	87,378,100
2	CP văn phòng phẩm	14,547,189	11,336,369
3	CP công cụ, dụng cụ	53,331,990	47,971,059
4	CP khấu hao TSCĐ	349,167,726	441,934,857

5	CP thuế, phí và lệ phí	0	0
7	CP dịch vụ mua ngoài	650,228,616	761,434,269
8	CP khác	282,586,325	185,520,403
	Cộng	2,754,466,407	2,529,685,036

B.7.30. Thu nhập khác

B.7.31. Chi phí khác

B.7.32. Chi phí thuế thu nhập doanh nghiệp

C. Thuyết minh về Báo cáo lưu chuyển tiền tệ

D. Thuyết minh về các tài khoản loại 0

	Quý III năm 2018	Quý III năm 2017
Nợ khó đòi đã xử lý: Khoản phải thu khác	1,037,935,347	1,037,935,347

E. Thông tin bổ sung cho báo cáo tình hình biến động vốn chủ sở hữu

Thu nhập, chi phí hạch toán trực tiếp vào nguồn vốn chủ sở hữu

- Thu nhập:
- Chi phí:
- Lãi (lỗ):


F. Những thông tin khác

1. Thông tin về các bên liên quan

STT	Các bên liên quan	Mối quan hệ	Nội dung giao dịch	Quý III năm 2018	Quý III năm 2017
1	Ông Huỳnh Văn Tốt	Tổng Giám đốc	Phải thu tạm ứng	256,000,000	1,204,200,000
2	Bà Nguyễn Thị Minh Quang	Phó TGD, Phó CT HĐQT	Phải thu tạm ứng	16,000,000,000	69,761,400,000

2. Những thông tin khác

Người lập biểu



Đỗ Thị Thanh Hoa

Kế toán trưởng



Đinh Tuyết Mai

Tp. HCM, ngày 18 tháng 10 năm 2018

Tổng Giám đốc



Huỳnh Văn Tốt